



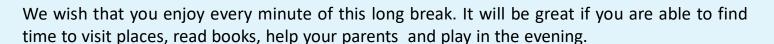
KENDRIYA VIDYALAYA K- AREA, ZIRAKPUR



"Believe you can and you are half the way there."

Kids, the much awaited holidays are here yet again and it's the time to do some interesting, innovative and creative work. Let's make the holidays meaningful and add colors to your creations.

- a) Parents are requested to encourage their ward to do the homework independently.
- b) Creativity and originality of the work will be appreciated.
- c) Read the books and do dictionary check.
- d) Practice writing paragraphs.
- e) Revise all the work done in the class.
- f) Read books / newspaper daily.



Wishing you all a very enjoyable and fun packed Summer Vacation.....



WEEK	INSTRUCTION	ASSIGNMENT			LEARNING OUTCOME.
WEEK 1	Write one page handwriting daily (WITH PROPER LETTER FORMATION from text	Read and learn poem 1. Good Morning .2 Bird Talk 3.Little by little			Know about the value of good habits.
WEEK 2	holiday HW notebook)	•	te five sentences about bird . (in Class note book) te(in holidays homework copy)and write name		Know about different birds around your surroundings.
3 WEEK	Read one page of your text book daily (read aloud underline all new words). write and Learn new words in class notebook chapter wise given at the		Date CH-(chapter name) TLO -Grammar COMP-Noun		Know about the concept of nouns (naming words. Know about the concept of describing words.
WEEK 4	end of each chapter .(only 2 chapter every week, start from Bird talk chapter)with proper heading:- 1.chapter name 2.date 3.TLO-new words 4-COMP-spelling)	1. Paste ten pictures of each (Singular nouns at For e.g Singular book 2. Make a word train of ten words and also past For e.g. (Kangaroooxx) You can take any (in English class notebook and on a chart/A4sh	e suitable pictures. word to start. eet also)	notebook)	Clear concept about singular and plural things Improve word power
WEEK 5		1. Read one story from story book (any story write (review).(on A4 sheet) i). Name of the story. ii) Character's of the story. iii) Moral of the story (Conclusion (What I lea 2. Write (class notebook) and learn these set of 1.Weak, week 2. meat, meet 6.hour, our 7.son, sun 11.hole, whole 12.to, too, two 16. Sea, see	rnt from the story)	5 Some, sum 10. waist, waste 15. Aloud, allowed	Know story narration and value. Learn about often confusing words.

SUBJECT-HINDI

_	_	-0
विषय -	16.	
	100	4

सप्ताह 1 प्रीष्मकातीन अवकाश के दौरान प्रतिदिन सुबह योगा और व्यायाम करना ताकि आप स्वस्थ रहें और तंदुरुस्त रहें । प्रतिदिन अपनी माता जी के साथ घर के कार्यों में सहायता करें। सप्ताह 3 सप्ताह 4 WEEK 5 WEEK 5 सप्ताह 5 सप्ताह 6 सप्ताह 7 सप्ताह 7 सप्ताह 8 सप्ताह 9 स्ताह 9 सप्ताह 9 सप्ताह 9 सप्ताह 9 सप्ताह 9 सप्ताह 9 सप्ताह					
अवकाश के दौरान् प्रतिदिन सुबह योगा और व्यायाम करना तािक आप सप्ताह 2 तहुँ और तंदुरुस्त रहें । प्रतिदिन अपनी माता जी के साथ घर के कार्यों में सहायता करें। सप्ताह 3 सप्ताह 4 WEEK 5 अपकी लिखाई में सुधार हो। 2.हिंदी के अखबारों से कोई 20 शब्दों को अर्थ सहित लिखिए व याद कीजिए। 3.एक पौधा लगाइए व उसकी देखभाल कीजिए। उस पौधे के बारे में पाँच पंक्तियों में लिखिए। 4.छुट्टियों में कोई 5 कहानी पढ़ेंगे व एक कहानी जो आपको सबसे अच्छी लगेगी अपनी काँपी में सचित्र शिक्षा के साथ लिखेंगे। सप्ताह 3 सप्ताह 4 WEEK 5 अपकी लिखाई में सुधार हो। 3.एक पौधा लगाइए व उसकी देखभाल कीजिए। उस पौधे के बारे में पाँच पंक्तियों में लिखिए। 4.छुट्टियों में कोई 5 कहानी पढ़ेंगे व एक कहानी जो आपको सबसे अच्छी लगेगी अपनी काँपी में सचित्र शिक्षा के साथ लिखेंगे। पठन व लेखन दक्षता का विकास 7.आपने इन छुट्टियों में क्या किया? उससे सम्बन्धित 50 शब्दों में लिखिए। 8.पुस्तक से हटकर 7 सुलेख अपनी काँपी में लिखिए। सुलेख सुन्दर लिखाई में लिखिए। 9. किसी भी स्वतंत्रता सेनानी के बारे में 50 शब्दों में लिखिए,उनका चित्र बनाइए या चिपकाइए व याद कीजिए।		सप्ताह	सूचनाए	गृहकार्य	The state of the s
प्रतिदिन सुबह योगा और व्यायाम करना ताकि आप स्वस्थ रहें और तंदुरुस्त रहें । प्रतिदिन अपनी माता जी के साथ पर के कार्यों में सहायता करें। सप्ताह 3 सप्ताह 3 सप्ताह 4 WEEK 5 WEEK 5 RIGGR सुबह योगा और व्यायाम करना ताकि आप स्वस्थ रहें और तंदुरुस्त रहें । प्रतिदिन अपनी माता जी के साथ प्रके कार्यों में सहायता करें। सप्ताह 3 2.हिंदी के अखबारों से कोई 20 शब्दों को अर्थ सहित लिखिए व सा पैधे के बारे में पाँच पंक्तियों में वृक्षों की उपयोगिता को जानना 3.एक पौधा लगाइए व उसकी देखभाल कीजिए। उस पौधे के बारे में पाँच पंक्तियों में वृक्षों की उपयोगिता को जानना 4.खुट्टियों में कोई 5 कहानी पढेंगे व एक कहानी जो आपको सबसे अच्छी लगेगी अपनी कॉपी में सिखिए। 5.कोई भी 5 सुविचार अपनी कॉपी में लिखेंगे व कंठस्थ करेंगे। 6.पुस्तक से हटकर कोई 2 कविताएं याद कीजिए व अपनी कॉपी में लिखिए। 7.आपने इन छुट्टियों में क्या किया? उससे सम्बन्धित 50 शब्दों में लिखिए। 8.पुस्तक से हटकर 7 सुलेख अपनी कॉपी में लिखिए। सुलेख सुन्दर लिखाई में लिखें जिससे आपकी लिखाई में सुधार हो। 9. किसी भी स्वतंत्रता सेनानी के बारे में 50 शब्दों में लिखिए, उनका चित्र बनाइए या चिम्राहण व याद कीजिए।		सप्ताह 1			
सप्ताह 2 सप्ताह 2 सप्ताह 3 सप्ताह 3 सप्ताह 4 WEEK 5 प्रोग और व्यायाम करना ताकि आप स्वस्थ रहें और तंदुरुस्त रहें । प्रतिदिन अपनी माता जी के साथ घर के कार्यों में सहायता करें। अध्विचार अपनी काँपी में सचित्र शिक्षा के साथ लिखेंगे। सप्ताह 3 सप्ताह 4 WEEK 5 प्रोति न अपनी काँपी में लिखेए। उस पौधे के बारे में पाँच पंक्तियों में ज्ययोगिता को उपयोगिता को जानना। उपयोगिता को जानना। सप्ताह 3 सप्ताह 4 सप्ताह 4 सप्ताह 4 सप्ताह 4 अध्विचार अपनी काँपी में लिखेंगे व कंठस्थ करेंगे। त अपने इन छुट्टियों में क्या किया? उससे सम्बन्धित 50 शब्दों में लिखिए। अपमा के साथ लिखेंगे। सप्ताह 4 सप्ताह 5 कोई भी 5 सुविचार अपनी काँपी में लिखेंगे व कंठस्थ करेंगे। त अपने इन छुट्टियों में क्या किया? उससे सम्बन्धित 50 शब्दों में लिखिए। अपन व लेखन दक्षता का विकास। त अपने व सोचने, पठन व लेखन दक्षता का विकास। 9. किसी भी स्वतंत्रता सेनानी के बारे में 50 शब्दों में लिखिए, उनका चित्र बनाइए या रचनात्मक कार्य को करने व				अपकी लिखाई में सुधार हो।	में सुधार होना ।
सप्ताह 2 व स्था रहें और तंदुरुस्त रहें । प्रतिदिन अपनी माता जी के साथ घर के कार्यों में सहायता करें। सप्ताह 3 सप्ताह 4 सप्ताह 4 सप्ताह 4 सप्ताह 5 कहानी पढेंगे व एक कहानी जो आपको सबसे अच्छी लगेगी अपनी कॉपी में सिख प्रक्रियों में कोई 5 कहानी पढेंगे व एक कहानी जो आपको सबसे अच्छी लगेगी अपनी कॉपी में सिख रिख पे। 5 कोई भी 5 सुविचार अपनी कॉपी में लिखेंगे। 5 कोई भी 5 सुविचार अपनी कॉपी में लिखेंगे। 5 कोई भी 5 सुविचार अपनी कॉपी में लिखेंगे। 6 पुस्तक से हटकर कोई 2 कविताएं याद कीजिए व अपनी कॉपी में लिखिए। 7 आपने इन छुट्टियों में क्या किया? उससे सम्बन्धित 50 शब्दों में लिखिए। 8 पुस्तक से हटकर 7 सुलेख अपनी कॉपी में लिखिए। सुलेख सुन्दर लिखाई में लिखें जिससे आपकी लिखाई में सुधार हो। 9 किसी भी स्वतंत्रता सेनानी के बारे में 50 शब्दों में लिखिए,उनका चित्र बनाइए या विकास। 9 किसी भी स्वतंत्रता सेनानी के बारे में 50 शब्दों में लिखिए,उनका चित्र बनाइए या विवास। को करने व	ĺ			2.1हदा के अखबारा से काई 20 शब्दा का अथ साहत ।लाखए व याद कार्जिए।	
तंदुरुस्त रहें । प्रतिदिन अपनी माता जी के साथ घर के कार्यों में सहायता करें। सप्ताह 3 सप्ताह 4 सप्ताह 4 WEEK 5 लिखिए। तंदुरुस्त रहें । प्रतिदिन अपनी माता जी के साथ घर के कार्यों में सहायता करें। कॉपी में सचित्र शिक्षा के साथ लिखेंगे। 5. कोई भी 5 सुविचार अपनी कॉपी में लिखेंगे व कंठस्थ करेंगे। 6. पुस्तक से हटकर कोई 2 कविताएं याद कीजिए व अपनी कॉपी में लिखिए। 7. आपने इन छुट्टियों में क्या किया? उससे सम्बन्धित 50 शब्दों में लिखिए। 8. पुस्तक से हटकर 7 सुलेख अपनी कॉपी में लिखिए। सुलेख सुन्दर लिखाई में लिखें जिससे आपकी लिखाई में सुधार हो। 9. किसी भी स्वतंत्रता सेनानी के बारे में 50 शब्दों में लिखिए, उनका चित्र बनाइए या चिपकाइए व याद कीजिए। उपयोगिता को जनना उपयोगिता को जनना उपयोगिता को जनना	٦				
प्रतिदिन अपनी माता जी के साथ घर के कार्यों में सहायता करें। सप्ताह 3 सप्ताह 4 सप्ताह 4 सप्ताह 4 सप्ताह 4 सप्ताह 5 सप्ताह 4 सप्ताह 6 सप्ताह 6 सप्ताह 6 सप्ताह 7 सप्ताह 6 सप्ताह 7 सप्ताह 6 सप्ताह 8 सप्ताह 8 सप्ताह 9 स्वाह 9 सप्ताह 9 स्वाह 9 सप्ताह 9 स्ताह 9 सप्ताह	5	सप्ताह 2			
माता जी के साथ घर के कार्यों में सहायता करें। सप्ताह 3 सप्ताह 4 सप्ताह 4 माता जी के साथ घर के कार्यों में सहायता करें। 5. कोई भी 5 सुविचार अपनी कॉपी में लिखेंगे व कंठस्थ करेंगे। 6. पुस्तक से हटकर कोई 2 कविताएं याद कीजिए व अपनी कॉपी में लिखिए। 7. आपने इन छुट्टियों में क्या किया? उससे सम्बन्धित 50 शब्दों में लिखिए। 8. पुस्तक से हटकर 7 सुलेख अपनी कॉपी में लिखिए। सुलेख सुन्दर लिखाई में लिखें जिससे को करने व सोचने, पठन व लेखन दक्षता का विकास। 9. किसी भी स्वतंत्रता सेनानी के बारे में 50 शब्दों में लिखिए, उनका चित्र बनाइए या रचनात्मक कार्य को करने व			तंदुरुस्त रहें।		
पठन व लेखन दक्षता करें। सप्ताह 3 सप्ताह 3 सप्ताह 4 सप्ताह 4 सप्ताह 4 सप्ताह 4 सप्ताह 4 सप्ताह 5 सप्ताह 4 सप्ताह 4 सप्ताह 4 सप्ताह 5 सप्ताह 4 सप्ताह 6 सप्ताह 7 सप्ताह 6 सप्ताह 6 स्पत्तक से हटकर कोई 2 किवताएं याद कीजिए व अपनी कॉपी में लिखिए। त्थता का विकास स्वाह व सोचने, पठन व लेखन दक्षता का विकास। 9 किसी भी स्वतंत्रता सेनानी के बारे में 50 शब्दों में लिखिए, उनका चित्र बनाइए या स्वात्मक कार्य को करने व					SIL-1-11
सप्ताह 3 5. कोई भी 5 सुविचार अपनी काँपी में लिखेंग व कंठस्थ करेंगे। 6. पुस्तक से हटकर कोई 2 कविताएं याद कीजिए व अपनी काँपी में लिखिए। सप्ताह 4 7. आपने इन छुट्टियों में क्या किया? उससे सम्बन्धित 50 शब्दों में लिखिए। 8. पुस्तक से हटकर 7 सुलेख अपनी काँपी में लिखिए। सुलेख सुन्दर लिखाई में लिखें जिससे आपकी लिखाई में सुधार हो। WEEK 5 9. किसी भी स्वतंत्रता सेनानी के बारे में 50 शब्दों में लिखिए, उनका चित्र बनाइए या रचनात्मक कार्य को करने व					
6. पुस्तक से हटकर कोई 2 कविताएं याद कीजिए व अपनी कॉपी में लिखिए। सप्ताह 4 7. आपने इन छुट्टियों में क्या किया? उससे सम्बन्धित 50 शब्दों में लिखिए। 8. पुस्तक से हटकर 7 सुलेख अपनी कॉपी में लिखिए। सुलेख सुन्दर लिखाई में लिखें जिससे आपकी लिखाई में सुधार हो। WEEK 5 9. किसी भी स्वतंत्रता सेनानी के बारे में 50 शब्दों में लिखिए, उनका चित्र बनाइए या रचनात्मक कार्य को करने व		यातार १	सहायता करें।	ह कोर्ट भी हमतिनार आसी कॉपी में लिखेंगे व कंद्रस्थ करेंगे।	गठन व लेजनन
त अपने इन छुट्टियों में क्या किया? उससे सम्बन्धित 50 शब्दों में लिखिए। रचनात्मक कार्य 8.पुस्तक से हटकर 7 सुलेख अपनी कॉपी में लिखिए। सुलेख सुन्दर लिखाई में लिखें जिससे को करने व सोचने, पठन व लेखन दक्षता का विकास। WEEK 5 9. किसी भी स्वतंत्रता सेनानी के बारे में 50 शब्दों में लिखिए, उनका चित्र बनाइए या रचनात्मक कार्य को करने व		(14116.2		6. पुस्तक से हटकर कोई 2 कविताएं याद कीजिए व अपनी कॉपी में लिखिए।	
8.पुस्तक से हटकर 7 सुलेख अपनी कॉपी में लिखिए। सुलेख सुन्दर लिखाई में लिखें जिससे को करने व आपकी लिखाई में सुधार हो। WEEK 5 9. किसी भी स्वतंत्रता सेनानी के बारे में 50 शब्दों में लिखिए, उनका चित्र बनाइए या रचनात्मक कार्य चिपकाइए व याद कीजिए।	1				1
आँपकी लिखाई में सुधार हो। सोचने, पठन व लेखन दक्षता का विकास। 9. किसी भी स्वतंत्रता सेनानी के बारे में 50 शब्दों में लिखिए, उनका चित्र बनाइए या रचनात्मक कार्य चिपकाइए व याद कीजिए।	H	सप्ताह 4			The state of the s
णेखन दक्षता का विकास। 9. किसी भी स्वतंत्रता सेनानी के बारे में 50 शब्दों में लिखिए,उनका चित्र बनाइए या रचनात्मक कार्य चिपकाइए व याद कीजिए।					The state of the s
9. किसी भी स्वतंत्रता सेनानी के बारे में 50 शब्दों में लिखिए,उनका चित्र बनाइए या रचनात्मक कार्य चिपकाइए व याद कीजिए। को करने व				Surantistale is gain on	
चिपकाइए व याद कीजिए। को करने व	3				विकास।
	f	WEEK 5			A CONTRACTOR OF THE PROPERTY O
10 middl the mid at a mid the out ale out ale out and a country of court				ाचपकाइए व याद काजिए। 10. कविता "मन करता है" से आपका मन क्या बनने को करता है और क्यों।उसके	का करन व सोचने की दक्षता
बारे पाँच वाक्य लिखिए व चित्र चिपकाइए या बनाइए। का विकास होना	I				का विकास होना
	1				1

PASTE PICTURE/DRAW AND WRITE FEW LINES ABOUT HISTORY OF JAGANNATH PURI TEMPLE (ODISHA) ON A 44 SIZE SHEET AND DECORATE IT NICELY

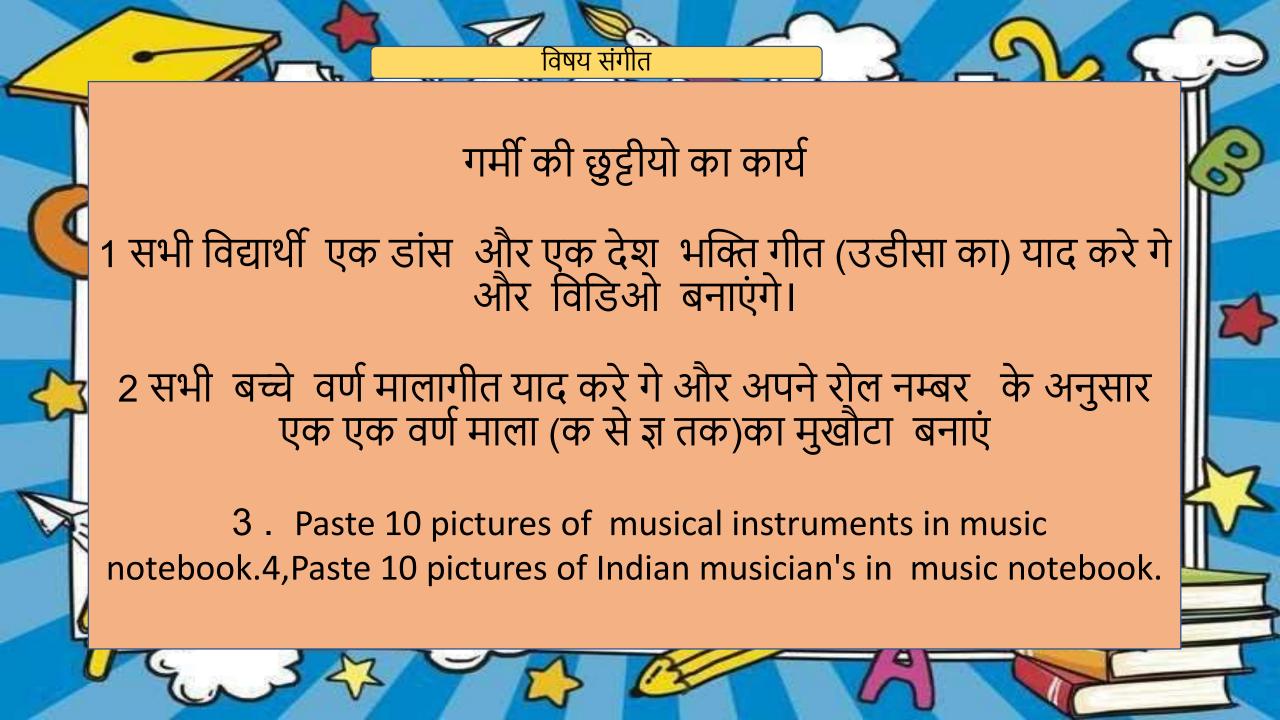
	7	SUBJECT-MATHS	
WEEK INSTR	UCTION ASSIG	GNMENT	LEARNING OUTCOME.
work Math	the given Write inseparate 's notebook.	e number names from 500 – 1000.	Know about the number formation of 3 digit numbers and their names in words.
WEEK 2	Do the	ne Addition sums of 2 digit numbers(any 20 from textbook).	Know about the mathematical fundamental operationsof addition.
WEEK 3	Do the	ne Subtraction Sums of 2 digit numbers. (any 20 from textbook).	Know about the mathematical fundamental operationsof subtraction.
WEEK 4	Write	te and learn tables from 1- 15.(write 3 times)	Know about the mathematical fundamental operations of multiplication.
WEEK 5	Reviso	se all work done in class	Know about the daily lifeproblems related with addition, subtraction andmultiplication.
		JRE AND WRITE ABOUT TOTAL LENGTH AND WIDTH OF JAGANNATH PURI	


TEMPLE (ODISHA) ON A A4 SIZE SHEET AND DECORATE IT NICELY

SUBJECT-EVS

				h 7
	WEEK INSTRUCTION	ASS	SIGNMENT	LEARNING OUTCOME.
	WEEK 1 Learning EVS through Art	a)	Write and draw/ paste sources of water.	Know about the value of
	Integrated Learning (AIL)	b)	Paste the pictures showing uses of water.	water on planet earth.
	Note:- Do the work in Scrap book.	c)	'How can you save water?' Draw a picture.	
	WEEK 2	a)	Draw , colour and label parts of a plant.	Know about the different
N		b)	Collect 5 different types of leaves, dry them by pressing and paste themin the scrap book.	types of plants found
1		c)	Plant one plant water it daily and send its picture.	aroundthem.
		d)	Use different leaves to make some leaf patterns, by pasting them in theScrap book.	Know about the different types ofleaves.
1				Know about the value of
				plants in our life.
	WEEK 3	a)	Write 5 amazing facts about wild animals.	Know about the different
/		b)	Write 5 Amazing facts about domestic/ Farm animals.	types of animals around us.
1		(c)	Write 5 Amazing facts about water animals.	Know about the importance of animals in our life.
ų	WEEK 4	a)	Draw 5 fruits in a basket and write how they are useful for our health.	Know about the nutritive
		b)	Draw 5 vegetables in a basket and write 5 benefits of eating vegetables.	values of different food
		(c)	Paste pictures of your favorite food and write about the things used toprepare it.	items.
N.	WEEK 5	a)	Collect and paste pictures different types of houses from newspapers of magazine.	Know about the different
H		b)	Draw a picture how you decorate your house on festival day.	types of shelters,
		c)	Paste the things you use for cleanliness of your house.	materials
				and their importance.

PASTE PICTURES/DRAW AND PREPARE A COLLAGE OF 4 FAMOUS HISTORICAL MONUMENTS OF ODISHA STATE, INDIA (ON A4 SIZE SHEET) AND DECORATE IT NICELY













© CanStock Photo.com - csp78296746

Holidays.

© CanStock Photo.com - csp78296746



© CanStock Photo,com - csp78296746





